



责任编辑：李鹏飞 肖静
电话：3186761

2018年滨州市国民经济和社会发展统计公报

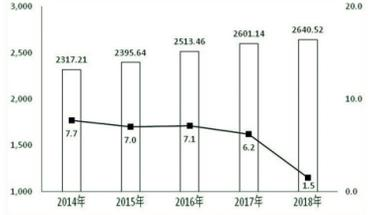
滨州市统计局 (2019年3月19日)

2018年以来,滨州市坚持以习近平新时代中国特色社会主义思想为指导,深入学习贯彻党的十九大和十九届二中、三中全会精神,深入学习贯彻习近平总书记视察山东重要讲话精神,坚持稳中求进工作总基调,坚定践行新发展理念,聚焦聚力高质量发展,加快推进新旧动能转换重大工程。过去的一年,经济结构转型升级步伐加快,质量效益稳步提升,社会民生事业持续改善。

一、综合

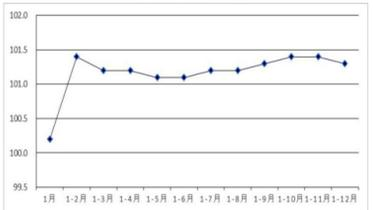
经济运行总体平稳。2018年全市实现生产总值(GDP)2640.52亿元,增长1.5%。三次产业结构由上年的9.1:46.8:44.1调整为8.8:44.9:46.3,第三产业增加值占GDP的比重较上年提高2.0个百分点,三产占比首次超过二产,成为拉动全市经济增长的首要力量。人均GDP达到67405元,按年均汇率折算为10186美元,首次突破1万美元大关。

2014—2018年全年生产总值及增长速度



物价指数运行平稳。居民消费价格总水平上涨1.3%,其中,服务项目价格上涨0.1%,消费品价格上涨2.2%。工业生产者出厂价格上涨0.1%,购进价格上涨4.8%。

2018年各期居民消费价格指数 (以上年同期为100)

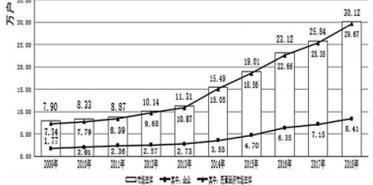


2018年居民消费价格指数 (以上年同期为100)

价格指数	2018年
居民消费价格指数(CPI)	101.3
服务价格指数	100.1
消费品价格指数	102.2
食品烟酒	102.6
衣着	100.7
居住	101.3
生活用品及服务	100.8
交通通信	102.0
教育和娱乐	99.7
医疗保健	100.9
其他用品和服务	99.0

市场主体繁荣发展。2018年,全市期末实有市场主体30.12万户,同比增长16.6%,增幅居全省第4位。其中,民营经济市场主体29.67万户,同比增长16.92%,增幅居全省第4位;各类企业8.41万户,同比增长17.5%,增幅居全省第10位。全市期末实有注册资本(金)8041.78亿元,同比增长15.01%。其中,民营经济注册资本(金)6160.84亿元,同比增长19.17%。

2009—2018年全市各类市场主体户数发展情况



图注:1.市场主体包括内资(非私营)企业、私营企业、外商投资企业、个体工商户和农民专业合作社。
2.企业包括内资(非私营)企业、私营企业和外商投资企业。
3.民营经济市场主体包括私营企业、个体工商户和农民专业合作社。

电力保障水平进一步提升。提前3个月完成42项贫困村、黄河流域电网改造任务,累计并网光伏扶贫项目2671个,容量27.26万千瓦,三年脱贫攻坚电网建设任务圆满收官。完成首届山东粮博会、上合峰会等保电任务。安全基础持续强化,建成安全监控系统,实施输电线路通道工程,实现连续安全生产6808天。建设规模再创新高,投产规模全省第二,500千伏惠民站和220千伏徐窑站、南越站按期投产。服务品质全面优化,低压居民电压合格率全省第二,达到99.2%。建设完成“煤改电”用户改造1452户,全面完成一般工商业电价平均降低10%的目标。

安全生产形势平稳向好。累计发生各类生产安全事故30起,死亡36人,事故起数和死亡人数同比分别下降9.09%和7.69%。工矿商贸就业人员10万人生产安全事故死亡率为0.3;亿元GDP生产安全事故死亡率为0.014;道路交通万车死亡率为1.1。

新旧动能转换步伐加快。五大千亿元产业集群健康发展,主营业务收入突破9000亿元,增长7%。高端装备制造、新一代信息技术、新能源新材料、医养健康、现代服务业等五大新兴产业快速发展,主营业务收入693亿元,增长8.3%,成为全市经济增长的新增长极。完成省级孵化器备案1家,省级众创空间备案7家;新增国家级制造业单项冠军2家。培育“隐形冠军”11家、“瞪羚企业”11家;成功入选泰山产业领军人才2人,“外专双百”计划2个,齐鲁友谊奖1人,引进“外专千人计划”专家1人,共备案新建院士工作站7家。全省第一个成立了市级营商环境监督员,第一个出台了《滨州市优化营商环境办法》,成功入选“中国企业家营商环境(地级市案例)十佳城市”。建成启用新市级政务服务中心,

精心打造“1+10”政务服务模式,市级行政审批事项由485项减至294项,精简39%,审批时间压减了36%。“信用滨州”官方网站和微信公众号上线运行,打造全省首家工业大数据服务中心,在全国率先建立“云超市”服务模式,为项目建设搭建了服务平台。

二、农林牧渔业

农村经济平稳增长。全年实现农业(种植业)增加值123.24亿元,林业增加值7.89亿元,牧业增加值51.22亿元,渔业增加值51.47亿元,农林牧渔服务业增加值20.40亿元,分别增长5.2%、9.9%、0.6%、2.2%和9.2%。

农业生产稳定。粮食播种面积912.40万亩,比上年增加17.09万亩,增长1.91%;单产421.55公斤/亩,减少1.17公斤/亩,下降0.28%;总产量384.62万吨,增加6.16万吨,增长1.63%。蔬菜瓜类面积74.71万亩,下降4.5%,总产量253.07万吨,下降8.9%。

2018年主要农产品产量及增长速度

指标	单位	产量	比上年增长(%)
粮食	万吨	384.62	1.6
棉花	万吨	3.15	4.0
蔬菜瓜类	万吨	253.07	-8.9
水果	万吨	76.26	-20.6
生猪年末存栏	万头	109.18	9.2
牛羊年末存栏	万头	40.35	-28.3
牛羊年末存栏	万只	56.0	-21.0
肉类总产量	万吨	47.15	-1.0
猪肉	万吨	23.69	-8.9
禽肉	万吨	23.25	8.4
禽蛋	万吨	19.52	-16.6
奶类	万吨	4.95	-6.9

造林面积创历史新高。据第三方机构核查认定,共完成造林28.04万亩,完成任务指标的112.2%,造林面积创历史新高。成功创建省级森林乡镇3个,森林村居30个,市级森林乡镇20个,森林村居100个,森林覆盖率29%。

畜牧业持续调整。全年肉类总产量47.15万吨,下降1.0%;禽蛋产量19.52万吨,下降16.6%,奶类产量4.95万吨,下降6.9%。

渔业平稳发展。2018年全市水产品产量47.5万吨,同比增长0.9%。海水养殖业继续保持平稳发展势头,海水养殖产量26.45万吨,主要养殖品种为贝类和龙虾,淡水养殖产量15.84万吨,以南美白对虾和四大家鱼为主。

农业机械化水平进一步提升。农业机械总动力为461.7万千瓦。争取中央农机购置补贴资金1.27亿元,补贴农机具5285台(套)。

农业现代化建设加快推进。2018年全市共有规模以上农业产业化龙头企业383家,其中国家级7家,省级67家,市级312家。新型经营主体蓬勃发展,农民专业合作社达到7713个。优质农产品基地建设持续推进,全市标准化生产基地面积达到105万亩,新认证无公害农产品、绿色食品、有机农产品和农产品地理标志60个,全年“三品一标”总数达到480个。

水利会战成果显著。全市2017—2018年度冬春水利会战累计完成投资16.1亿元,动用土石方4600万立方米,清淤治理河道168.4公里,骨干沟渠838.4公里,实施市级田间和田间渠系畅通工程2.5万亩,新增节水灌溉工程面积30.7万亩,农村饮水安全巩固提升人口52.6万人。

三、工业和建筑业

工业企业规模不断扩大。规模以上工业企业(年主营业务收入2000万元及以上的工业法人企业)1261家。其中,年主营业务收入过50亿元的企业27家,过100亿元的企业11家(独立法人企业)。工业生产面临较大压力。全年规模以上工业增加值下降2.34%,其中,轻工业下降18.78%,重工业增长3.61%;非公有制企业工业下降3.15%。产销衔接良好,工业企业产销率达100.43%。全年重点监测的24种工业产品中,有12种产品产量实现增长,增长率为50%。

2018年规模以上工业增加值增长速度

指标名称	比上年增长(%)
规模以上工业增加值	-2.30
轻工业	-18.78
重工业	3.61
制造业	-0.75
国有企业	-62.10
集体企业	-1.33
股份制企业	-2.57
外商及港澳台投资企业	9.58
其他经济类型企业	-16.94
国有控股企业	1.87
非公有控股企业	-3.15
私营企业	13.69
大中型工业企业	-5.83

2018年主要工业产品产量及增长速度

产品名称(单位)	产量	比上年增长(%)
钢材(万吨)	125.2	6.28
精制食用植物油(万吨)	151.1	41.48
纱(万吨)	97.4	-21.13
布(亿米)	14.2	-16.47
服装(万件)	1234.3	-42.92
皮革(万件)	705.3	-29.75
家具(万件)	64.3	-60.28
陶瓷(万吨)	153.9	16.68
化学原料药(万吨)	7.3	-20.65
水泥(万吨)	327.2	-1.27
生铁(万吨)	730.3	16.46
粗钢(万吨)	821.5	18.84
铝材(万吨)	915.6	13.54
氧化铝(万吨)	1689.1	0.51
电铝(万吨)	639.4	-15.42
铝材(万吨)	410.7	-30.4
数控金属成形机床(台)	75	-38.02
金属密封件(万件)	261.6	7.26
半导体分立器件(亿只)	61.9	1.31
原铝加工量(万吨)	1120.3	9.6
汽油(万吨)	230.0	-9.4
柴油(万吨)	850.0	0.7
焦炭(万吨)	650.2	23.2
发电量(亿千瓦时)	1210.9	-9.4

工业企业经济效益持续提升。全年规模以上工业实现主营业务收入8031.23亿元,下降4.32%;利润168.09亿元,下降35.53%。工业企业亏损面为

29.34%,比上年扩大9.72个百分点。

建筑业下行压力显现。全市资质以上建筑企业308家,实现建筑业总产值170.63亿元,下降4.34%,其中建筑工程产值146.07亿元,下降4.08%。房屋施工面积1246.06万平方米,下降5.00%;房屋竣工面积460.60万平方米,下降7.67%。

四、固定资产投资和房地产开发

固定资产投资大幅下降。2018年固定资产投资同比下降16.8%。分产业看,第一产业完成投资增长6.1%;第二产业完成投资下降22.5%,其中工业技术完成投资同比下降34.2%,占工业投资比重为52.9%;第三产业完成投资下降10.7%。高新技术产业投资下降29.4%。民间投资下降21.5%,民间投资占全部投资比重为76.8%。

房地产市场持续调整。全年房地产开发完成投资165.87亿元,增长48.45%。其中住宅141.06亿元,增长54.12%。商品房竣工面积236.86万平方米,下降9.31%,其中住宅209.77万平方米,下降8.92%;商品房销售面积298.45万平方米,下降8.60%,其中住宅283.16万平方米,下降6.08%。

重点民生项目成效显著。全市棚户区改造新开工36854套,基本建成21269套。全市政府投资公租房累计开工6782套,分配6545套,圆满完成省定目标任务。健全完善农村厕所管护机制,后续管护工作实现全覆盖。全市共改造农村危房4122户,完成清洁取暖改造7.3万户,农村中小学等公共场所和农村新型社区全部实现清洁取暖,均超额完成省定目标任务。

五、国内贸易

消费市场增速放缓。全年社会消费品零售总额实现993.69亿元,比上年增长6.7%,同比回落2.2个百分点。其中,城镇市场实现零售额705.26亿元,同比增长6.6%;农村市场288.43亿元,同比增长6.8%,农村市场增速快于城镇市场0.2个百分点。限额以上单位零售额185.36亿元,下降2.0%,限额以下实现消费品零售额808.33亿元,同比增长8.8%。

商品零售平稳增长。全年商品零售额868.11亿元,增长6.4%,占社会消费品零售总额的比重达87.4%。从限额以上单位零售数据看,涉及居民基本生活需求的吃、穿、用品类增长稳定,粮油食品类增长3.7%,服装、鞋帽、针纺织品类增4.7%;汽车类消费降温,下降4.8%,比上年回落了10.2个百分点;石油及制品类下降2.8%,比上年回落了10.2个百分点。

餐饮消费回暖。全市实现餐费收入125.58亿元,增长8.5%,高于社会消费品零售总额增速1.8个百分点,高于商品零售增速2.1个百分点。

六、对外经济

外贸进出口实现快速增长。全年实现进出口818.4亿元,同比增长21.9%,总额和增幅分列全省第9位和第3位。其中:出口303.9亿元,同比增长12.5%;进口514.5亿元,同比增长28.2%。纺织品及服装出口106.3亿元,同比增长5.6%;钢材制品出口69亿元,同比增长11.8%;化学制品出口49.8亿元,同比增长24.9%;铝材制品出口26.2亿元,同比增长74.9%;机电高新技术产品出口31.4亿元,同比增长7%。

利用外资整体平稳发展。新设外商投资企业14家,实际使用外资13.4亿元人民币,外商直接投资1.1亿美元,同比增长253.9%。

对外经济合作成效明显。实现境外投资9.88亿元,总额全省第八位。魏桥创业取得了几内亚22亿吨高品质铝矾土矿采矿权。愉悦家纺在乌克兰投资建设“中国—乌克兰亚麻植物资源开发与利用国际科技产业园”。西王集团并购世界上最大的运动营养品供应商加拿大Kerr公司。开泰集团成功收购荷兰爱博特等4家欧洲公司。

七、交通运输和邮电

运输保障能力进一步增强。2018年全社会公路客运量1066万人,同比下降0.09%;公路客周转量108433万人公里,同比增长1.36%。全社会公路货物运输量14330万吨,同比增长7.04%;公路货物周转量3756386万吨公里,同比增长3.15%。2018年全社会水路港口吞吐量3140万吨,同比增长14.6%;水路货物周转量41297万吨公里,同比增长9.9%。年末公路通车总里程16912.62公里,其中高速公路280.95公里,二级以上公路2436.12公里。全市营运客、货车车辆合计56232辆,其中营运客车623辆,营运货车55609辆(含牵引车、挂车及单机);营运公交车2462辆,营运线路255条,营运线路总长度(通达里程)7470.4公里。2018年,全市5254个建制村中,5187个具备通车条件的建制村已完成通车目标,通车率98.7%。

民用汽车发展加快。滨州市机动车保有量107.73万辆,其中汽车保有量89.66万辆,轿车保有量58.23万辆;2018年新注册机动车8.29万辆,其中新注册汽车7.78万辆,新注册轿车4.35万辆。

邮电行业发展势头良好。邮政行业业务收入(不包括邮政储蓄银行直接营业收入)8.83亿元,同比增长16.35%。其中,全市快递服务企业业务量5221.7万件,同比增长59.33%,快递业务收入累计完成4.79亿元,同比增长27.62%。年末固定电话用户24.95万户,增长13.67%,移动电话用户465.28万户。互联网宽带接入用户达125.0万户,增长41.48%。

八、财政、金融、证券和保险

财政收入质量提升。2018年,地方一般公共预算收入240.54亿元,比上年增长6.3%。其中,税收收入184.22亿元,比上年增长8.0%;占一般公共预算收入的比重为76.6%,比上年提高1.2个百分点。地方一般公共预算支出345.32亿元,比上年增长4.6%。其中,民生支出271.23亿元,占一般公共预算支出的比重为79%。

信贷稳健增长。年末全市金融机构本外币合计存款余额2875.12亿元,比年初增加111.94亿元,增长4.05%。其中住户存款余额1521.49亿元,比年初增加138.08亿元,增长9.98%。广义政府存款余额390.85亿元,较年初增加47.75亿元,增长13.92%。年末本外币合计贷款余额2615.63亿元,比年初增加98.48亿元,增长3.91%。其中,住户贷款余额637.37亿元,比年初增加98.93亿元,增长18.37%,对各项贷款增长的贡献度最大。

多层次资本市场建设稳步推进。2018年全市有美罗药业、卓佳电子、恒嘉高纯3家公司成功登陆新三板;中国宏桥、西王食品、西王特钢、渤海汽车等上市公司实现定向增发、发行公司债,证券市场再

融资总额103.7亿元;海瓷文化、十里香、玖辰农业等11家中小企业在齐鲁股权交易中心挂牌。

保险业平稳发展,服务民生能力增强。2018年实现保费收入105.89亿元,同比增长4.95%,其中,财产险保费收入31.16亿元,人身险保费收入74.73亿元。全年共支付赔款与给付32.24亿元,同比增长5.16%,其中财产险支付赔款17.59亿元,人身险支付赔款与给付14.65亿元。民生灾害救助保险正式启动,全年补偿救助金805.7万元;农业保险支付赔款7600余万元,试点开展小麦大灾保险业务;大病保险支付医疗费1.5亿元,14类报销药品纳入保障范围;保险扶贫工作不断深入,服务民生能力显著增强。

九、科学技术

自主创新能力不断增强。全市登记科技成果109项,公示拟获得2018年度省科技进步奖三等奖1项。网上技术合同登记129项,成交金额9.27亿元。高新技术产业稳步发展。全市高新技术产业产值占规模以上工业产值比重为29.71%,比年初增长2.4个百分点。高新技术企业总数达到124家。

科技创新平台载体建设取得新进展。新增省级工程技术研究中心9家,总数达到34家。新批准组建市级重点实验室3家、工程技术研究中心13家,总数分别达到40家、95家。新增创新型产业集群试点3个,总数达到8个。新增省级科技企业孵化器1家,省级众创空间7家,总数分别达到2家、14家。新备案建设院士工作站7家,总数达到16家。新增科技部“星创天地”2家、省“农村驿站”24家,总数分别发展到8家、30家。新增省级农业科技园区2家,总数达到9家。组建首批全市农业科技新团队25个。独立科研机构10家。独立科研机构从事科技活动人员167人,其中高级工程师51人。

知识产权工作迈上新台阶。全市专利申请总量6796件,授权总量3366件,其中发明专利申请量1601件,授权量330件。PCT国际专利申请9件。每万人发明专利拥有量达到4.42件。

质量监督工作卓有成效。产品质量检验机构18家,其中国家检测中心1家;监督抽查产品数目259批次;完成产品认证的企业565家;法定计量技术机构8家;强制检定计量器具127329台件;制定修订国家标准27项,其中新制定国家标准15项。

气象综合服务能力提升。提升海洋气象服务能力,完成了山东地方标准《专业气象服务规范 海盐生产塑型工艺》编制并正式发布,承担的《日照盐生产的塑型工艺气象服务规范》的编制工作通过审查。2018年滨州市气象台24小时晴雨预报准确率91.47%,最高温度准确率90.39%,最低温度准确率83.17%,其中最高温度预报准确率列全省第一名,暴雨预报准确率列全省第六名。2018年全市共组织人工影响天气作业212站次,其中防雹作业133站次,增雨作业79站次,发射炮弹2970发,火箭弹25枚,防雹区无冰雹灾害发生。

十、教育、文化、卫生和体育

各类教育事业长足发展。校长职级制、县管校聘、交流轮岗、绩效工资四项机制体制改革走在全国前列。校园足球改革试验校建设经验成为全国典型,经常参加足球运动的学生达15万人,成为全国普及度最高的市之一,并累计创建全国足球特色学校84所。被评为全国“家校社共育优秀实践区”和“国家城市语言文字工作评估全面达标城市”。规范化中职院校县区全覆盖,2018年省示范性、优质特色学校创建列全省第二位。全年拨付奖助学金和配套经费9228.35万元,发放源地助学贷款8898万元,资助大、中、小学生及幼儿13.2万人次,242所中小学、近12万名中小学生享受到免费课后服务。

2018年各类教育基本情况

指标名称	学校数(所)		毕业生数(人)		招生数(人)		在学学生数(人)	
	数量	增减	人数	增减	人数	增减	人数	增减
普通高级中学	3	持平	15897	0.21	16164	-6.94	54577	-0.16
成人本专科	-	-	9286	-38.93	10150	20.15	19650	4.39
中等职业教育	17	持平	12974	1.41	9172	-15.80	30822	-14.70
普通小学	170	1	61305	-1.04	62339	-8.87	195504	0.54
小学	305	-4	41687	-11.92	46377	-1.21	251941	1.69
特殊教育学校	8	持平	50	-13.79	289	131.20	818	44.01
幼儿园	567	9	36994	-1.00	34180	-12.44	101740	0.90

各类文化事业蓬勃发展。全市拥有艺术表演团体8个,文化馆8个,公共图书馆8个,博物馆5个,电影放映单位8个,广播电台1座,电视台1座,广播电视台7座,转播发射台9座,广播综合人口覆盖率100%,电视综合人口覆盖率100%。

旅游业较快发展。2018年全年,我市实现旅游消费总额173.76亿元,同比增长13.67%,游客总人数1838.39万人次,同比增长8.4%。入境游客消费1896.91万美元,同比增长14.34%。入境游客人数5.65万人次,同比增长10.65%,其中,外国人53950人,港澳台同胞2575人,过夜旅游者52525人。

公共卫生服务水平稳步发展。2018年全市各类卫生机构共计2895个(村卫生室1774个),其中医院107个,乡镇卫生院67个,社区卫生服务机构28处,社区卫生服务站60处,疾病预防控制中心8个,妇幼保健机构8个,专科医院预防接种(所、站)7个。卫生技术人员26874人,执业(助理)医师10724人,注册护士11891人。实有床位21155张,其中医院16031张,卫生院3729张,社区卫生服务机构(站)974张,妇幼保健机构252张。全市医疗卫生机构总诊疗人次为2548.59万人次,出院人数69.82万人,出院者平均住院日为7.6天,其中医院出院者平均住院日为7.7天。

体育事业再创佳绩。在重大国际比赛中涌现世界冠军2人,亚军1人,季军3人。2018年,全市各级投入资金8亿元,完成了县区全民健身中心、健身广场、健身步道等工程及320余个居住区健身广场的建设任务,配备健身器材3500余件。全市全年共销售体育彩票9.02亿元,完成全年目标任务166%,同比增长54%。其中实体店渠道销量8.71亿元,线上渠道(手机在线)销量3121万元,有效用户49398人。

十一、城市建设和环境保护

城市基础设施建设积极推进。基础设施完成投资30.6亿元;新增道路面积92万平方米,建成区绿地面积63.3公顷,供水管道和排水管道长度分别新增21.5公里和77.7公里,污水集中处理率达到97%以上,用气普及率99%,用水普及率100%。全市新增城市集中供热面积467万平方米,主城区新增313万平方米。完成中海片区、蒲湖片区海绵城市建设,全市海绵城市建设已累计完成51.1平方公里,超额完成省定目标任务。滨州市本级(渤海一路一渤海十八路,南外环一北外环)保洁总面积达到

614.95万平方米。新建地理信息智能垃圾中转站1座;所辖公厕数量达到62座。全年处理餐厨垃圾1.8万吨,日均处理量50吨。沿街移动公交收运体系日均收运生活垃圾60余吨。2018年度市本级道路照明范围:黄河五路(东至东外环西至渤海十八路)、其它路段东至渤海五路(含)、西至渤海十八路(含)、南至南外环、北至北外环(含)范围内的路灯及亮化设施共计61184盏套,线路总长度达到498.6千米,其中道路照明21997盏,亮化设施39187套(或组),路灯专用箱变及智能控制设备119台,全年好灯率98%,亮灯率均达到99%以上。

空气质量持续改善。2018年空气细颗粒物(PM2.5)、可吸入颗粒物(PM10)、二氧化硫(SO₂)、二氧化氮(NO₂)均值分别为54.98、22.39微克/立方米,同比分别改善15.6%、10.9%、31.3%、2.5%;重污染天数11天,同比减少9天,减少污染列全省第2位。积极推动环境教育进校园、进社区,累计30所学校、15处社区、10个单位获得省级以上绿色学校、绿色社区、环境教育基地命名。

水质持续改善。2018年国控6个断面化学需氧量、氨氮浓度均值分别为25.3、0.66毫克/升,较去年同期分别改善1.1%和30.9%,省控9个河流断面化学需氧量、氨氮浓度均值分别为23.5、1.04毫克/升,较去年同期分别改善24.5%和6.9%。

土壤污染详查工作全面完成。扎实开展用地详查点位596个,农用地土壤样品采集核实工作基本完成。启动重点行业企业用地土壤污染详查工作,共筛选570家企业纳入下一步企业信息调查范围。

抓好中央、省环保督察和“回头看”反馈问题整改。中央环保督察反馈涉及我市34项整改问题,其中,22项已整改,其余12项正在全力推进。中央环保督察“回头看”进驻山东期间,我市共收到转办件32期共计196件,已按时限高标准办结,责令整改218家,立案处罚20家,罚款金额207.85万元。省环保督察“回头看”交办信访件467件,已全部办结。

十二、居民生活和社会保障

人口保持平稳增长。年末常住人口392.25万人,其中城镇常住人口226.09万人,常住人口城镇化率57.64%,比上年下降0.99个百分点。